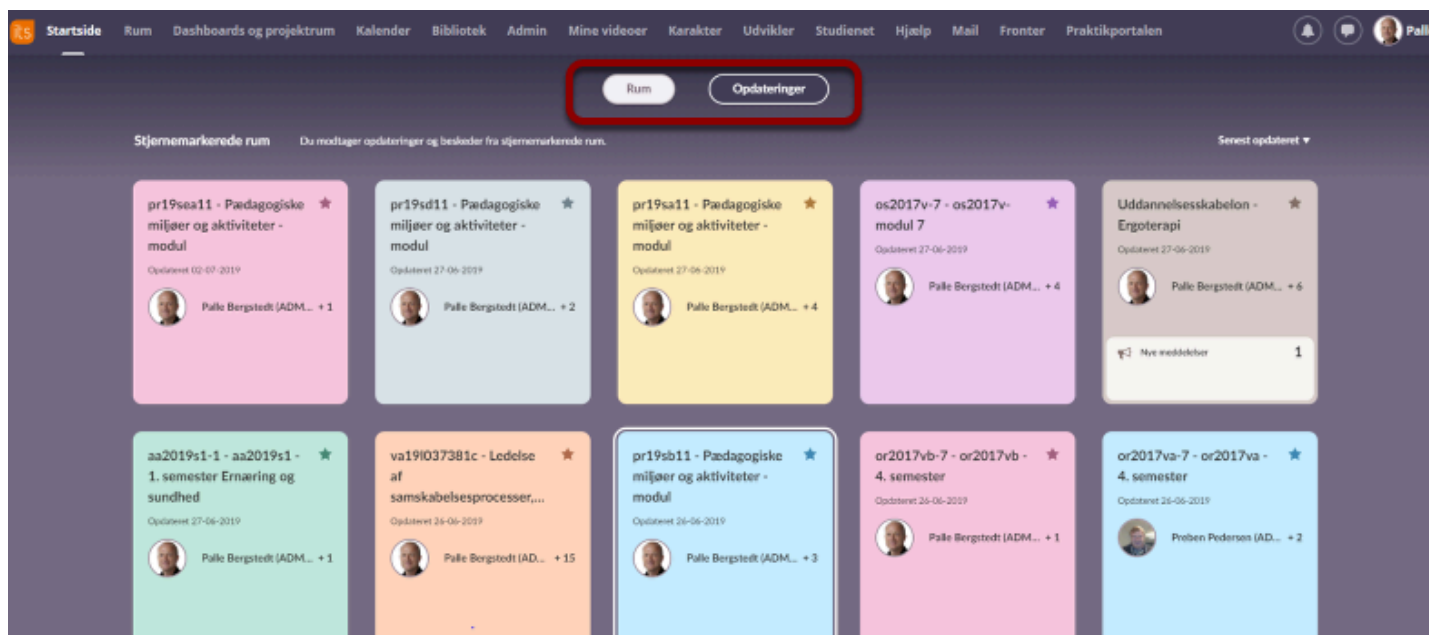


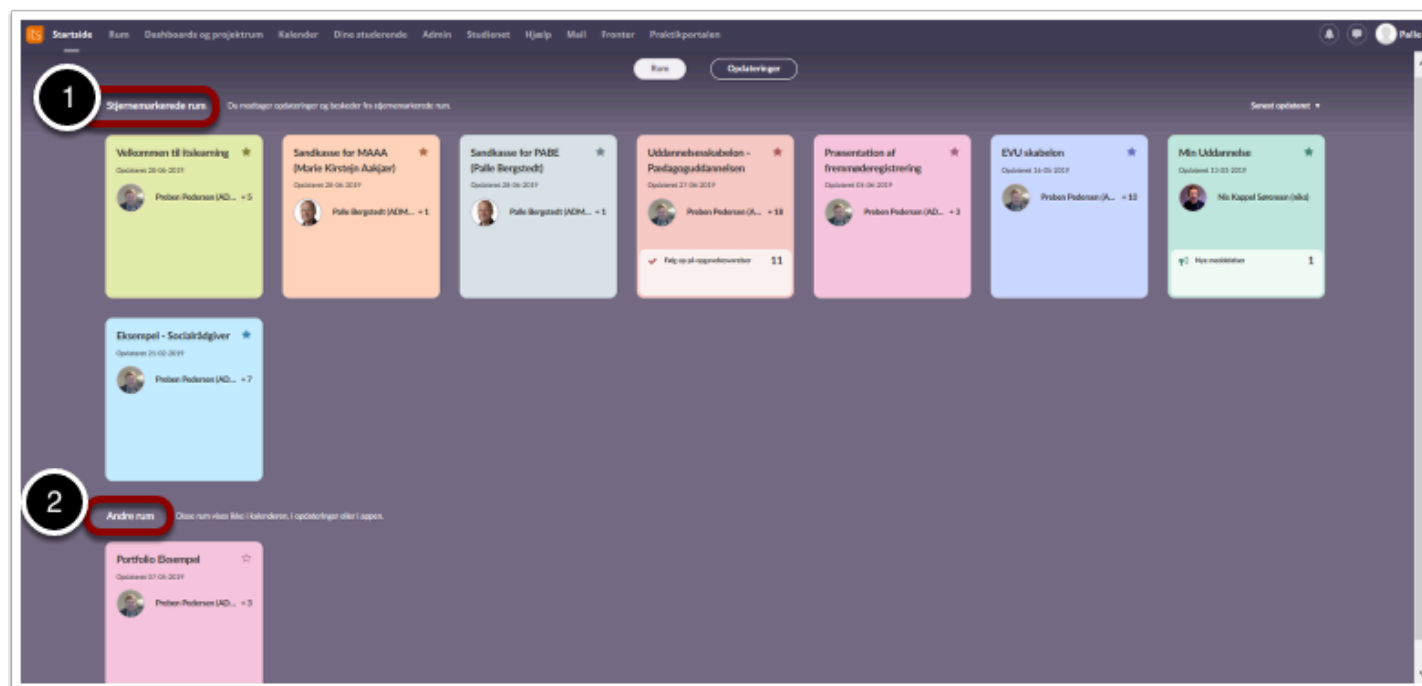
Ny Startside i itslearning

Startside i itslearning. Vejledningen herunder beskriver Startside.



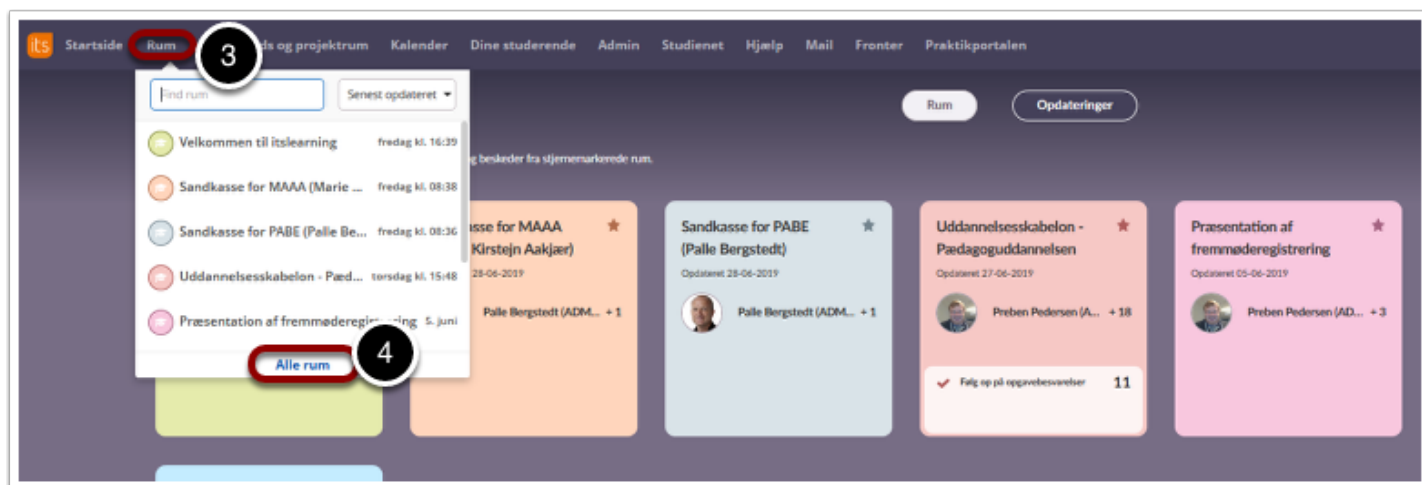
Øverst er der to nye faner: Rum og Opdateringer.

Rum

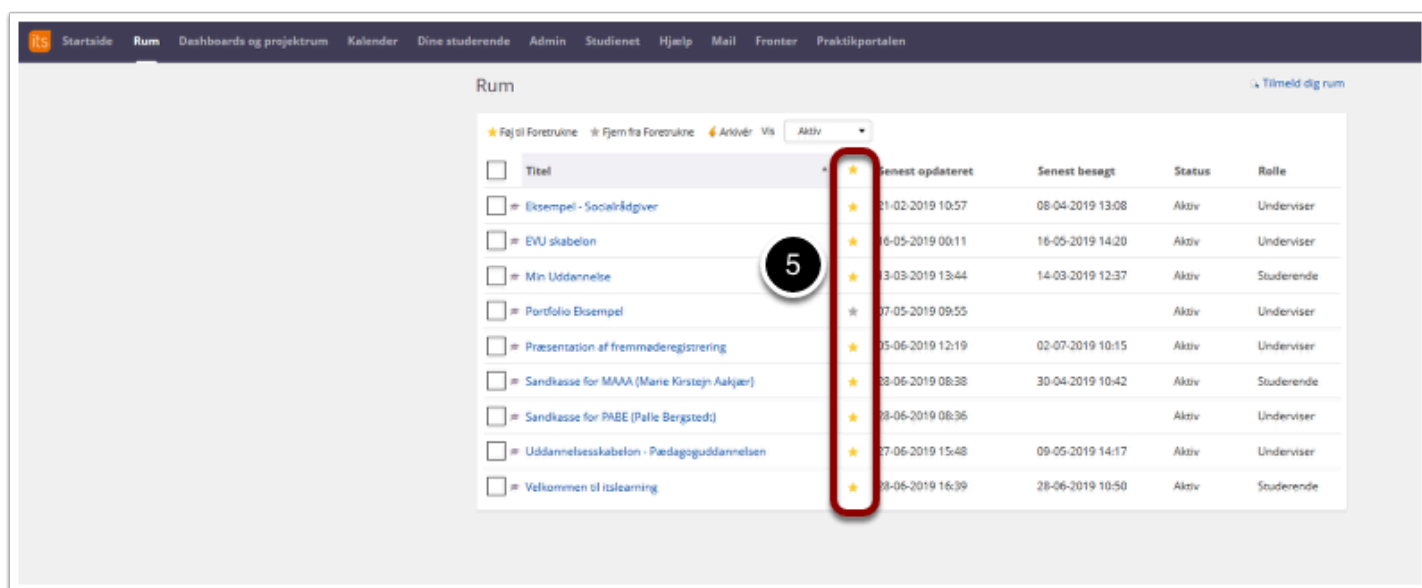


Rum viser et overblik over dine undervisningsrum. Rum er inddelt i:

1. Stjernemarkeret rum: Er rum du modtager opdateringer og beskeder fra
 2. og Andre rum: Disse vises ikke i kalenderen, i opdateringer eller i appen
- Hvis du ønsker at gøre rum til stjernemarkeret, gør du det på følgende måde:



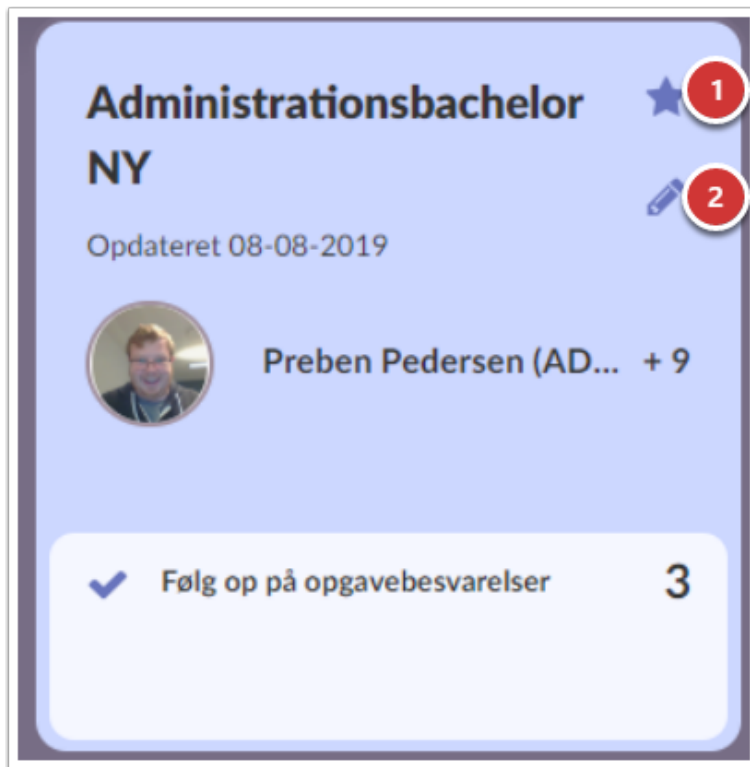
3. Vælg Rum
4. Vælg alle rum



5. Du kan her vælge stjernemarkeret "til" eller "fra".

Rumkortene

På rumkortene kan du som underviser se rummets navn, hvornår der senest er sket noget i rummet, en underviser, samt nye opgavebesvarelser:



1. Derudover så kan du også fjerne eller tilføje en stjernemarkering til et rum ved at trykke på stjernen oppe i højre hjørne.
2. Og du kan trykke på blyanten, hvor du får mulighed for at skifte farve og hvilken underviser der bliver vist.

Når du har trykket på blyanten, så får du følgende vindue frem:

Rediger Administrationsbachelor NY

Letforståeligt navn

Giv rummet et kort, beskrivende navn, så det er nemt at finde på lister og i oversigter for alle deltagere.

For eksempel Matematik 101


Du har ikke tilladelse til at give dette rum et letforståeligt navn. **3**

Rumfarve

12 color swatches in a 3x4 grid. The 8th swatch (light blue) is selected with a checkmark. A red circle with the number 4 is next to the 12th swatch (light green).

Rumunderviser

Vælg den primære underviser for dette rum

☒  Preben Pedersen (ADMIN) **5**

Gem **6** **Annuller**

3. I har ikke adgang til at give rummene et let forståeligt navn, da det på nuværende tidspunkt ikke er muligt med vores integration.

4. Her kan du vælge en ny farve til rumkortet.

5. Her kan du sætte hak i den underviser der skal vises på rumkortet. Det er kun muligt at vise en underviser på rumkortet.

6. Tryk på 'Gem' for at gemme dine ændringer.

Opdateringer

Opdateringer adskiller sig ikke fra tidligere Startsides opdateringer. Den viser "Seneste opdateringer", "Opfølgingsopgaver" og "Begivenheder".

